



MENÙ DELLA RICERCA

Corso su Titulus Organi

INTERFACCIA DELLA RICERCA

The screenshot displays the Titulus Organi web application interface. At the top, there is a navigation bar with links for 'Doc. in Gestione', 'Profilo Personale', and 'Titulus Organi'. Below this, a header section includes a 'Cartella di:' dropdown menu set to 'Utente Operatore' and an 'Ufficio:' dropdown menu set to 'Ufficio Istruttore'. The main content area is divided into two sections: 'Consiglio di amministrazione' and 'Senato Accademico'. Each section contains a grid of buttons for 'Sedute concluse', 'Sedute alla firma', 'Sedute a calendario', 'Proposte in corso', 'Proposte Sospese', 'Modello della proposta', and 'Nuova proposta'. Below these buttons, there are status indicators for 'Prossima seduta utile (0)', 'Proposte di competenza (0)', and 'Proposte in gestione (0)'. The 'RICERCHE' section is highlighted with a red circle and contains a 'GLOBALE' button. At the bottom of the interface, there are links for 'MANUALE IN LINEA' and 'INFORMAZIONI'.

titulus organi

Doc. in Gestione | Profilo Personale | Titulus Organi

Cartella di: Utente Operatore

Ufficio: Ufficio Istruttore

Consiglio di amministrazione

Sedute concluse | Sedute alla firma | Sedute a calendario | Proposte in corso | Proposte Sospese

Modello della proposta | Nuova proposta

Prossima seduta utile (0)

Proposte di competenza (0)

Proposte in gestione (0)

Proposte di competenza (1)

Proposte in gestione (0)

Senato Accademico

Sedute concluse | Sedute alla firma | Sedute a calendario | Proposte in corso | Proposte Sospese

Modello della proposta | Nuova proposta

Prossima seduta utile (0)

Proposte di competenza (0)

Proposte in gestione (0)

Proposte di competenza (0)

Proposte in gestione (0)

RICERCHE

GLOBALE


MANUALE IN LINEA | INFORMAZIONI

SEZIONE DELLE RICERCHE



Mediante questa sezione del Menu si accede alla pagina di Ricerca Globale dalla quale è possibile effettuare ricerche su tutte le tipologie di proposte, comunicazioni e delibere/verbali presenti in archivio.

MASCHERA DELLE RICERCHE




titulus
organi

[Avvia](#)
[Raffina](#)
[Pulisci](#)
[Menu](#)

Delibere - Ricerca Globale	
Organo	<input type="text"/>
Tipo documento	<input type="checkbox"/> Verbali <input type="checkbox"/> Delibere <input type="checkbox"/> Proposte in lavorazione <input type="checkbox"/> Comunicazioni
Anno seduta	Data seduta (gg/mm/aaaa) Da <input type="text"/>
Anno delibera/verbale	N° delibera/verbale Da <input type="text"/>
UOR	<input type="text"/>
Oggetto	<input type="text"/>
Full text	<input type="text"/>

- All'interno della maschera di ricerca è possibile specificare uno o più filtri di ricerca (Organo, tipo documento, data seduta, UOR, etc.)
- Utilizzando certi campi, piuttosto che altri, si filtrano i documenti in modo da avere una ricerca più pertinente

RICERCA PER ORGANO


 titulus organi	 Delibere - Ricerca Globale	
	Organo	<div><div></div><div>▼</div></div>
	Tipo documento	<div>Consiglio di amministrazione</div> <div>Senato Accademico</div>
	Anno seduta	Da <input type="text"/>

Il campo Organo è editabile mediante la selezione di una delle voci presenti nel menu a tendina.

Consente di filtrare le proposte, le comunicazioni e le delibere/verbali inserite per l'Organo selezionato.

RICERCA PER TIPO DOCUMENTO




 Delibere - Ricerca Globale	
Organo	Consiglio di amministrazione ▼
Tipo documento	<input checked="" type="checkbox"/> Verbali <input type="checkbox"/> Delibere <input type="checkbox"/> Proposte in lavorazione <input type="checkbox"/> Comunicazioni
Anno seduta	Data seduta (gg/mm/aaaa)

Tipo documento ☐ Verbali ☐ Delibere ☐ Proposte in lavorazione ☐ Comunicazioni

Consente di filtrare la ricerca in base alla tipologia dei documenti di interesse:

- Verbali;
- Delibere;
- Proposte in lavorazione;
- Comunicazioni.

RICERCA PER DATA SEDUTA

Anno seduta	Data seduta (gg/mm/aaaa)
<input type="text"/>	Da <input type="text"/>  A <input type="text"/>

Consente di ricercare le delibere/verbali e le proposte/comunicazioni associate a una seduta in base a due filtri:

- **Anno della seduta:** si ottiene l'elenco dei documenti per l'anno indicato;
- **Data della seduta:** è possibile inserire un intervallo da a

RICERCA PER ANNO E N° DELIBERA/VERBALE

Anno delibera/verbale	N° delibera/verbale
	Da A

Consente di ricercare le delibere e i verbali in base a due filtri:

- **Anno delibera/verbale:** compilando questo campo verrà restituito l'elenco dei documenti per l'anno indicato;
- **Numero della delibera/verbale:** è possibile inserire un intervallo da a

RICERCA PER UOR

UOR

Consente di filtrare i documenti di interesse in base all'Ufficio (UOR) cui appartiene il Proponente/RPA che ha inserito la proposta/comunicazione o che ha registrato la delibera/verbale

RICERCA PER OGGETTO

Oggetto

In questo campo possono essere digitate parole chiave che individuano tutti i documenti nei cui oggetti compaiono quelle parole.

RICERCA FULL TEXT

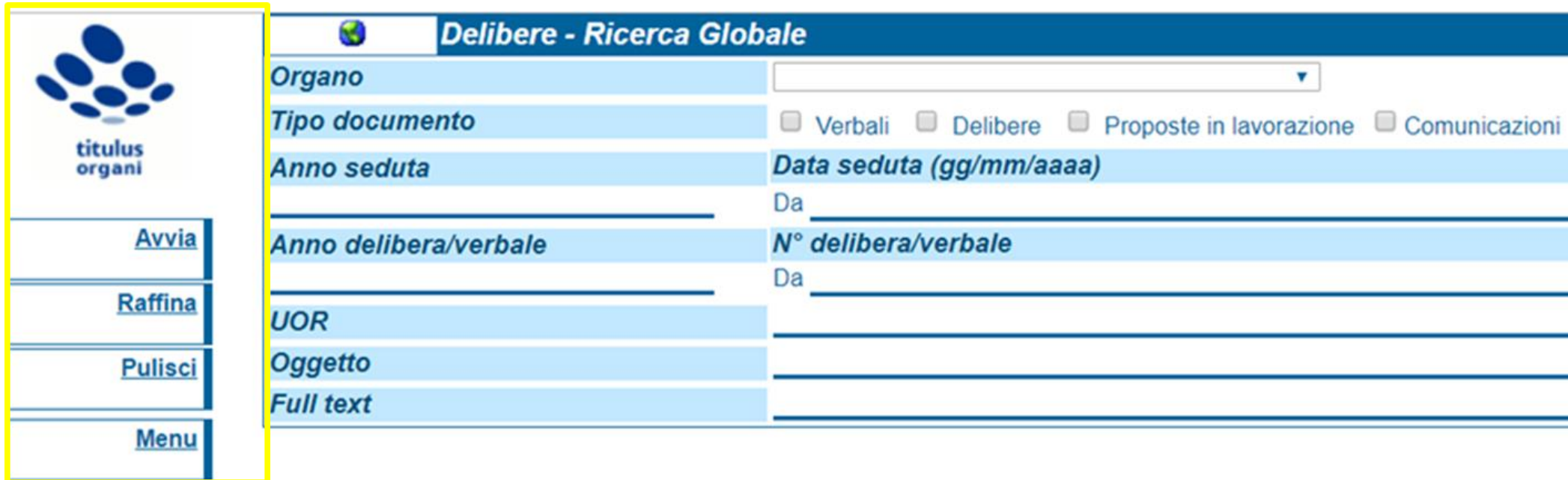


Full text

Scrivendo una o più parole all'interno del campo si ottiene l'elenco di tutti i documenti nel quale la parola o le parole compaiono.

La valorizzazione di questo campo imposta una ricerca su tutti i campi dell'applicazione.

PULSANTI A SINISTRA DELLA MASCHERA DELLE RICERCHE



titulus organi

[Avvia](#)

[Raffina](#)

[Pulisci](#)

[Menu](#)

Delibere - Ricerca Globale

Organo

Tipo documento ☐ Verbali ☐ Delibere ☐ Proposte in lavorazione ☐ Comunicazioni

Anno seduta **Data seduta (gg/mm/aaaa)**

Da

Anno delibera/verbale **N° delibera/verbale**

Da

UOR

Oggetto

Full text

- **AVVIA** pulsante che consente di avviare la ricerca;
- **RAFFINA** pulsante che permette di raffinare i risultati di una ricerca avviata;
- **PULISCI** pulsante utile per eliminare i criteri di ricerca già inseriti, ossia per ripulire i campi dai valori digitati precedentemente;
- **MENU** pulsante che consente di tornare al Menu di Titulus Organi.



COME RICERCARE LE DELIBERE E I VERBALI DALL'INTERFACCIA TITULUS

RICERCARE MEDIANTE IL TASTO REPERTORI

The screenshot displays the Titulus software interface. At the top, there is a navigation bar with icons and labels for 'Doc. in Gestione', 'Profilo Personale', 'Strumenti Amministrazione', and 'Titulus Organi'. Below this, a search bar is visible with the text 'Ricerca per numero' and a search button. The main area is divided into several sections: 'REGISTRAZIONE' (Registration) with buttons for 'Protocollo ARRIVO', 'Protocollo DIFFERITO', 'Protocollo PARTENZA', 'Protocollo TRA UFFICI', 'REPERTORI' (highlighted with a red circle), 'Documenti non protocollati', and 'ALTRI'; 'RICERCA' (Search) with buttons for 'GLOBALE', 'Protocollo ARRIVO', 'Protocollo PARTENZA', 'Protocollo TRA UFFICI', 'REPERTORI' (highlighted with a red circle), 'Documenti non protocollati', and 'ALTRI'; 'ALTRE RICERCHE' (Other Searches) with buttons for 'FASCICOLI' and 'ANAGRAFICA'; and 'STAMPE ED ALTRE FUNZIONI DI ARCHIVO' (Printing and other archive functions) with buttons for 'Controllo di gestione e reportistica', 'STAMPE', and 'Repertorio FASCICOLI'.

titulus

Doc. in Gestione | Profilo Personale | Strumenti Amministrazione | Titulus Organi

Ricerca per numero
2020

REGISTRAZIONE

Protocollo ARRIVO | Protocollo DIFFERITO | Protocollo PARTENZA | Protocollo TRA UFFICI

REPERTORI | Documenti non protocollati | ALTRI

RICERCA

GLOBALE | Protocollo ARRIVO | Protocollo PARTENZA | Protocollo TRA UFFICI | **REPERTORI** | Documenti non protocollati

ALTRI

ALTRE RICERCHE

FASCICOLI | ANAGRAFICA

STAMPE ED ALTRE FUNZIONI DI ARCHIVO

Controllo di gestione e reportistica | STAMPE | Repertorio FASCICOLI

SCHERMATA DI RICERCA DEI REPERTORI

[Avvia](#)[Pulisci](#)**Ricerca**[Globale](#)[Arrivo](#)[Partenza](#)[Tra uffici](#)[Non protocollati](#)**Inserimento**[Arrivo](#)[Partenza](#)[Tra uffici](#)[Non protocollati](#)**NB. NESSUNO DEI SEGUENTI CAMPI E' OBBLIGATORIO****Repertori - Ricerca***Ricerca globale**Ricerca solo sui record della registrazione**Ricerca solo sui file associati alla registrazione*☐ Solo documenti annullati ☐ Solo documenti NON annullati ☐ Solo bozze di documenti**Repertori**

- | | |
|--|---|
| <input type="checkbox"/> Delibere Consiglio di amministrazione interno | <input type="checkbox"/> Verbali Senato Accademico partenza |
| <input type="checkbox"/> Verbali Consiglio di amministrazione partenza | <input type="checkbox"/> Delibere Consiglio di Dipartimento interno |
| <input type="checkbox"/> Delibere Senato Accademico interno | <input type="checkbox"/> Verbali Consiglio di Dipartimento partenza |

Anno	Numero repertorio (intervallo)	Data repertorio (gg/mm/aaaa)
	Da _____ A _____	Da _____ A _____
<i>Numeri di repertorio (separati da virgola)</i> _____		
<i>Tipo documento</i> _____		
<i>Oggetto</i> _____		
<i>Parole chiave</i> _____		<i>Allegati</i> _____
<i>Classif.</i> _____		
<i>Voce d'indice</i> _____		
<i>Note</i> _____		<i>Annotazioni</i> _____

FLAG: RICERCA PER REPERTORI

Repertori

<input type="checkbox"/> Delibere Consiglio di amministrazione	<input type="checkbox"/> Verbali Senato Accademico
<input type="checkbox"/> Verbali Consiglio di amministrazione	<input type="checkbox"/> Delibere Consiglio di Dipartimento
<input type="checkbox"/> Delibere Senato Accademico	<input type="checkbox"/> Verbali Consiglio di Dipartimento

Nella sezione Repertori saranno visibili tutti i repertori che l'utente ha il diritto di visualizzare.

L'elenco può variare in base ai diritti posseduti da ciascun utente e dunque ogni utente può vedere un elenco diverso.

I due repertori che interessano Titulus Organi sono quelli relativi ai **Verbali** e alle **Delibere**

Per ogni organo dunque ci saranno due repertori: Verbali e Delibere

Come mostrato nell'immagine, la descrizione dei repertori lascia evincere l'organo collegiale di riferimento, nonché la tipologia di documento, ad esempio verbali o delibere.

Per iniziare la ricerca occorre spuntare la casella relativa al repertorio di interesse.

ULTERIORI CAMPI VALORIZZABILI PER EFFETTUARE LA RICERCA

Anno	Numero repertorio (intervallo)		Data repertorio (gg/mm/aaaa)	
_____	Da _____	A _____	Da _____	A _____
Numeri di repertorio (separati da virgola)				

Tipo documento				

Oggetto				

Parole chiave			Allegati	
_____			_____	
Classif.				
_____ - _____				
Voce d'indice				

Note			Annotazioni	
_____			_____	
Tipologia				

UOR/RPA		Ufficio	Nome	Oper. incaricato
CC		_____ <input type="checkbox"/> Escludi	_____ <input type="checkbox"/> Escludi	_____
		_____	_____	
Ultimo interv.		_____	_____	
Data di creazione			Id	
Da _____ A _____			Da _____ A _____	
Registrazione a cura di				

Metodo di ordinamento				
Data e numero di protocollo ▼				

Per realizzare una ricerca più precisa è possibile compilare gli altri campi presenti nella maschera.

In particolare può risultare utile effettuare la ricerca per Numero Repertorio o per Oggetto.

RICERCA PER NUMERO REPERTORIO E PER OGGETTO

Anno	Numero repertorio (intervallo)	Data repertorio (gg/mm/aaaa)
_____	Da _____ A _____	Da _____ A _____
Numeri di repertorio (separati da virgola)		

Tipo documento		

Oggetto		

Parole chiave		Allegati
_____		_____

Numero repertorio

Se si conoscono i riferimenti di repertoriazione dei documenti, si possono compilare le caselle di testo che fanno riferimento al numero di Repertorio con cui è stato registrato il verbale o la delibera che si sta cercando. Sono disponibili due caselle di testo che consentono di individuare un intervallo entro il quale racchiudere la ricerca. Da.... A...

Numeri di repertorio (separati da virgola)

In questo campo è possibile inserire contemporaneamente più numeri di repertorio da ricercare, è importante che questi siano separati da una virgola.

Oggetto

In questo campo possono essere digitate parole che individuano tutti i verbali e le delibere in cui queste compaiono. Se non si è sicuri della parola (Es: Prova o Prove) si può introdurre l'inizio della parola e farla seguire da un asterisco (*). In questo modo i risultati comprenderanno *Prova*, *Prove*, *Proviamo*, e così via.

VISUALIZZARE RISULTATI DELLA RICERCA

titulus

Avvia

Pulisci

Ricerca

Globale

Arrivo

Partenza

Tra uffici

Non protocollati

Inserimento

Arrivo

Repertori - Ricerca

Ricerca globale

Ricerca solo sui record della registrazione

Ricerca solo sui file associati alla registrazione

☐ Solo documenti annullati ☐ Solo documenti NON annullati ☐ Solo bozze di documenti

Repertori

☒ Delibere Consiglio di amministrazione ☐ Verballi Senato Accademico

☐ Verballi Consiglio di amministrazione ☐ Delibere Consiglio di Dipartimento

☐ Delibere Senato Accademico ☐ Verballi Consiglio di Dipartimento

Anno **Numero repertorio (intervallo)** **Data repertorio (gg/mm/aaaa)**

Da _____ A _____ Da _____ A _____

Numeri di repertorio (separati da virgola) _____

Tipo documento _____

Oggetto _____

Come esempio si riporta la selezione del repertorio «Delibere Consiglio di amministrazione»

Per effettuare tale ricerca è bastato spuntare la casella **Delibere Consiglio di amministrazione** per poi cliccare sul tasto **AVVIA** presente nel menu di sinistra.

RISULTATI DELLA RICERCA



Documenti da 1 a 3 (su 3)							Data e numero di protocollo	1/1	
Tutti			(N.Rep.)N.	Data prot/bozza	Soggetto	Classificazione	Oggetto	Scadenza	Conservazione
<input type="checkbox"/>			3 (3-2020)	07/06/2020	Utente Proponente (Ufficio Istruttore)	III/2	Delibere Consiglio di amministrazione Offerta formativa a.a. 2020/2021: approvazione		-
<input type="checkbox"/>			2 (2-2020)	07/06/2020	Utente Proponente (Ufficio Istruttore)	VIII/3	Delibere Consiglio di amministrazione Bilancio d'esercizio di Ateneo esercizio 2020		-
<input type="checkbox"/>			1 (1-2020)	07/06/2020	Utente Proponente (Ufficio Istruttore)	III/2	Delibere Consiglio di amministrazione Modifica al Regolamento didattico del corso di laurea in Ingegneria a.a. 2020/2021		-

La maschera mostra come risultato l'elenco di tutti i documenti contenuti nel repertorio:

Delibere Consiglio di amministrazione

ATTENZIONE: i risultati ottenuti da una ricerca sono sempre soggetti ad un **FILTRO GENERALE** che è legato ai diritti posseduti da ciascun utente.

Dunque, due utenti potrebbero ottenere un elenco differente di risultati pur effettuando la stessa ricerca.

DELIBERA DEL CONSIGLIO DI AMMINISTRAZIONE



[Segnatura manuale](#)
[Stampa segnatura](#)

[Elenco](#)

[Inizio](#)

[Indietro](#)

[Avanti](#)

[Fine](#)

[Fascicoli](#)

[Replica doc.](#)

[Modifica](#)

[Annulla](#)

[Richiedi pubblicazione](#)

[Copia in fascicolo](#)

[Copia Collegamento](#)

[Annotazione](#) [Impronta](#) [Nuovo RPA](#) [Nuovo CC](#) [Storia](#)

	Delibere Consiglio di amministrazione Repertorio n. 3/2020 Prot n. 3 del 07/06/2020 (2020-UNIVAOO-0000003)		1 di 3
Delibere Consiglio di amministrazione Repertorio n. 3/2020 Seduta <u>08/06/2020</u> Categoria 6. Didattica e formazione			
Oggetto Offerta formativa a.a. 2020/2021: approvazione			
Allegati 0 - nessun allegato;			
Responsabilità Classif. III/2 - Corsi di studio (conservazione illimitata) Proponente Ufficio Istruttore - Utente Proponente CC Ufficio Istruttore - Utente Operatore (Intervento) Ufficio Organi Collegiali - Responsabile Organi Ufficio Organi Collegiali - Sostituto Organi			
Workflow Applicati Flusso Titulus Organi [id: IN00235124] Start Workflow Non è necessaria una valutazione contabile [Richiesta valutazione contabile] Richiesta approvazione [Smistamento documento] Inserisci in OdG [Valutazione ufficio Organi Collegiali]			
			07/06/2020 07/06/2020 07/06/2020 07/06/2020
		Ufficio Istruttore - Utente Operatore Ufficio Istruttore - Utente Operatore Ufficio Istruttore - Utente Operatore Ufficio Organi Collegiali - Responsabile Organi	16:00:30 16:00:41 16:00:41 16:01:09
Documenti informatici			
File proposta.rtf		Stato prenota	Ultima versione 07/06/2020 - 16:00:28
Informazioni di servizio Id 138930 Registrazione Ufficio Istruttore - Utente Operatore 07/06/2020			

Si riporta come esempio una delibera del Consiglio di amministrazione

